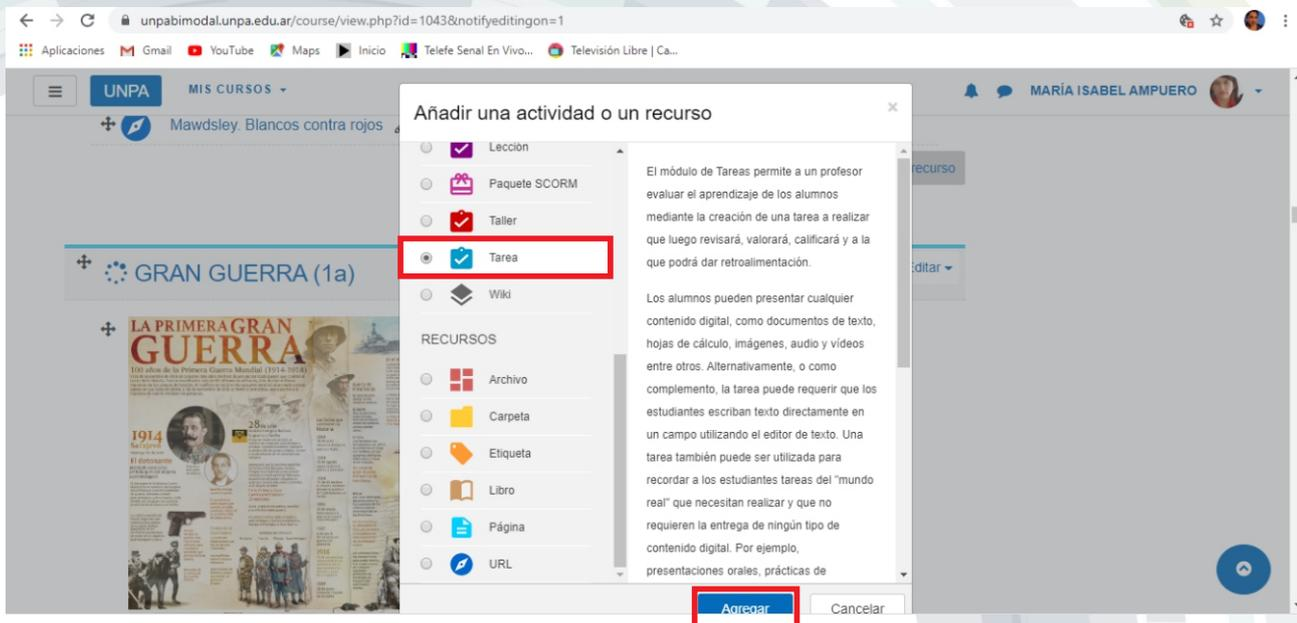




# Instructivo para crear una Tarea

1) Entrar al aula, “Activar edición”, ir a “Agregar actividad o recurso” seleccionar “TAREA” y luego “Agregar”



unpabimodal.unpa.edu.ar/course/view.php?id=1043&notifieditingon=1

UNPA MIS CURSOS

Mawdsley. Blancos contra rojos

GRAN GUERRA (1a)

LA PRIMERA GRAN GUERRA

Añadir una actividad o un recurso

- Lección
- Paquete SCORM
- Taller
- Tarea
- Wiki

RECURSOS

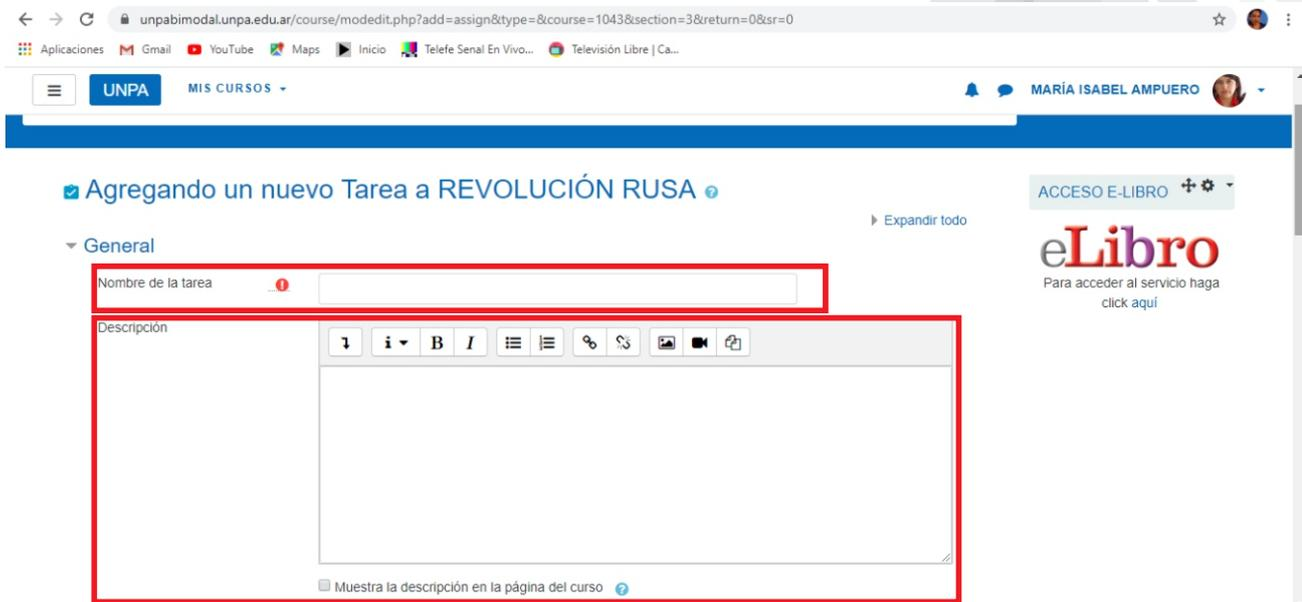
- Archivo
- Carpeta
- Etiqueta
- Libro
- Página
- URL

El módulo de Tareas permite a un profesor evaluar el aprendizaje de los alumnos mediante la creación de una tarea a realizar que luego revisará, valorará, calificará y a la que podrá dar retroalimentación.

Los alumnos pueden presentar cualquier contenido digital, como documentos de texto, hojas de cálculo, imágenes, audio y vídeos entre otros. Alternativamente, o como complemento, la tarea puede requerir que los estudiantes escriban texto directamente en un campo utilizando el editor de texto. Una tarea también puede ser utilizada para recordar a los estudiantes tareas del “mundo real” que necesitan realizar y que no requieren la entrega de ningún tipo de contenido digital. Por ejemplo, presentaciones orales, prácticas de

Agregar Cancelar

2) Editar los campos generales título y descripción general.



unpabimodal.unpa.edu.ar/course/modedit.php?add=assign&type=&course=1043&section=3&return=0&sr=0

UNPA MIS CURSOS

MARÍA ISABEL AMPUERO

Agregando un nuevo Tarea a REVOLUCIÓN RUSA

Expandir todo

ACCESO E-LIBRO

eLibro

Para acceder al servicio haga click aquí

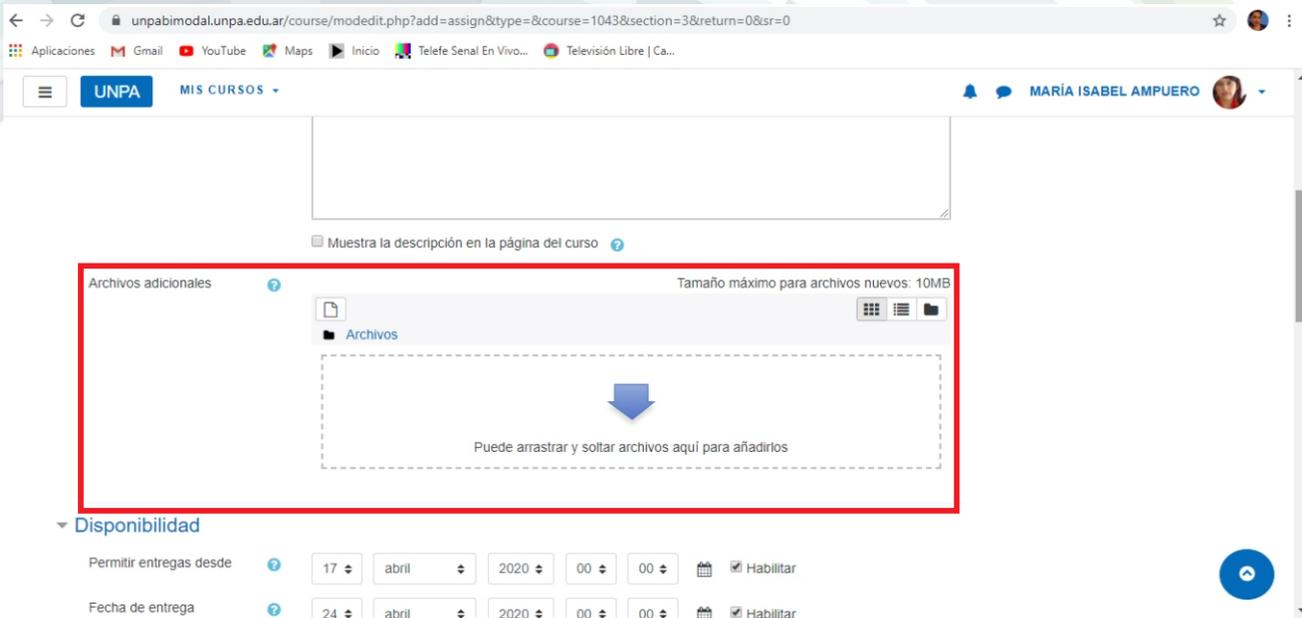
General

Nombre de la tarea

Descripción

Muestra la descripción en la página del curso

### 3) Se puede adjuntar un archivo con las consignas o indicaciones.



Archivos adicionales Tamaño máximo para archivos nuevos: 10MB

Archivos

Puede arrastrar y soltar archivos aquí para añadirlos

Disponibilidad

Permitir entregas desde 17 abril 2020 00:00  Habilitar

Fecha de entrega 24 abril 2020 00:00  Habilitar

### 4) Editar las fechas desde cuando y fecha límite de entrega



Disponibilidad

Permitir entregas desde 17 abril 2020 00:00  Habilitar

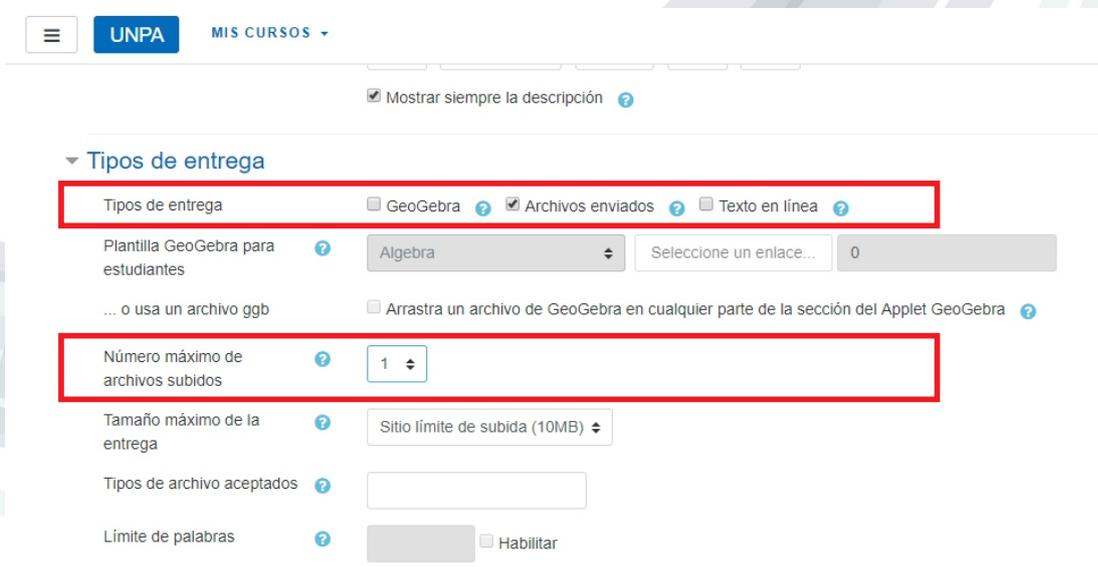
Fecha de entrega 24 abril 2020 00:00  Habilitar

Fecha límite 17 abril 2020 13:35  Habilitar

Recordarme calificar en 1 mayo 2020 00:00  Habilitar

Mostrar siempre la descripción

### 5) Definir tipo de "ENTREGA", por lo general se marca "ARCHIVOS ENVIADOS", para tener la posibilidad de descarga, se puede editar para que suban más de un archivo por vez.



Tipos de entrega  GeoGebra  Archivos enviados  Texto en línea

Plantilla GeoGebra para estudiantes Algebra  0

... o usa un archivo ggb  Arrastra un archivo de GeoGebra en cualquier parte de la sección del Applet GeoGebra

Número máximo de archivos subidos 1

Tamaño máximo de la entrega Sitio límite de subida (10MB)

Tipos de archivo aceptados

Límite de palabras   Habilitar

6) Permite configurar diferentes formas de retroalimentación, es muy útil habilitar los comentarios, o bien marcar archivos de retroalimentación (depende la estrategia que se decida usar), también se puede marcar la calificación en hoja externa.

☰
UNPA
MIS CURSOS ▾

---

▾ Tipos de retroalimentación

Tipos de retroalimentación

Comentarios de retroalimentación ?

Hoja de calificaciones externa ?

Archivos de retroalimentación ?

Comentario en línea ? No ▾

▸ Configuración de entrega

▸ Configuración de entrega por grupo

▸ Avisos

▸ Calificación

▸ Ajustes comunes del módulo

▸ Restricciones de acceso

▸ Marcas

Por lo general no es necesario configurar los demás campos, salvo que haya realizado un trabajo de agrupamiento o quiera establecer cuestiones específicas (tendrán otros instructivos para grupos, y para calificación).

7) Guardar cambios y regresar al curso

Guardar cambios y regresar al curso

Guardar cambios y mostrar

Cancelar